
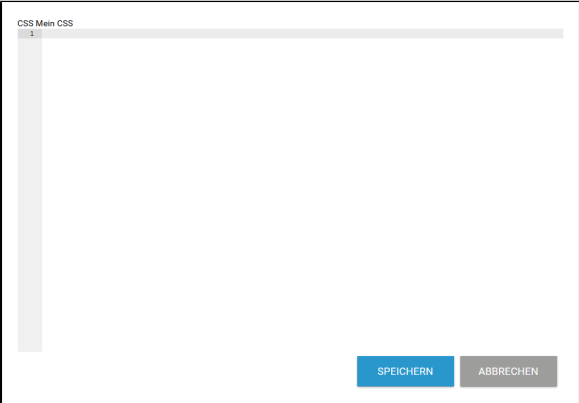
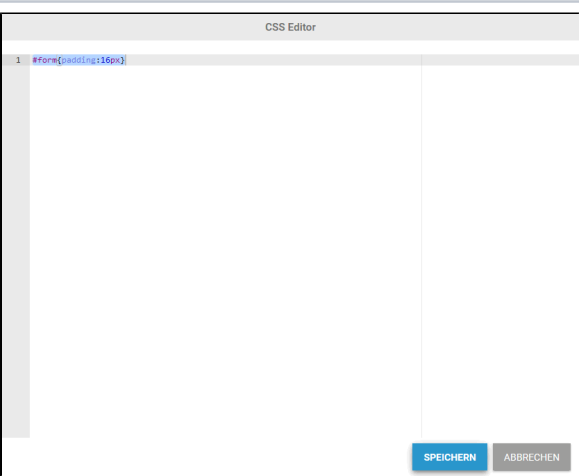


Layout und Design

Ihre Apps und Formulare können Sie in **Scheer PAS BPaaS** nach Ihren Wünschen gestalten.

	<p>Für die Anpassung des Designs steht in BPaaS das Element CSS zur Verfügung.</p>
	<p>Per Doppelklick auf das Element öffnet sich ein Editor, in dem man CSS-Anweisungen speichern kann.</p>
	<p>Auch Mobile Formulare können Sie mit eigenen CSS-Anweisungen gestalten. Scheer PAS Mobile stellt dafür einen CSS-Editor bereit.</p> <p>Den CSS-Editor finden Sie im Editor für Mobile Formulare in der Sidebar Formulareigenschaften.</p>

Related Pages:

- [CSS-Konfigurationen](#)

Related Documentation:

- [MOBILE](#)
 - [Formulareigenschaften bearbeiten](#)
 - [Mobile CSS-Standardvorlagen](#)
 - [Design-Vorlagen erstellen](#)

Die Grundidee des Cascading Style Sheets (**CSS**) ist es, Designvorgaben weitestgehend von den Inhalten zu trennen. In einem **CSS**-Modell können Sie das Layout Ihrer Anwendung festlegen - individuell für eine bestimmte App oder ein konkretes Formularfeld, aber auch übergreifend für das ganze App Projekt.