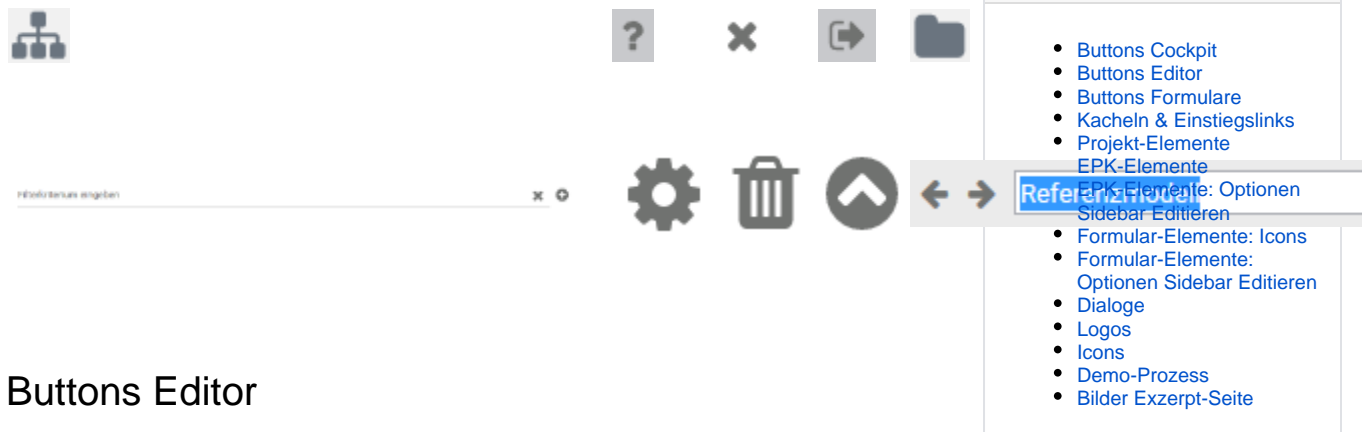


_Bilder_BPaaS

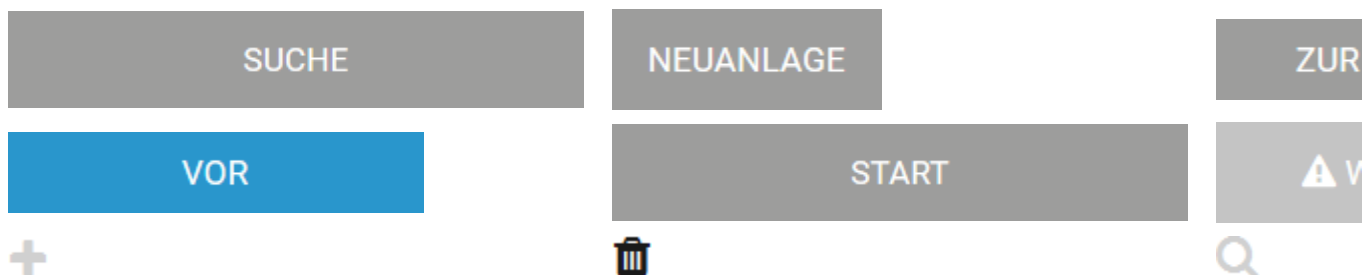
Buttons Cockpit



Buttons Editor

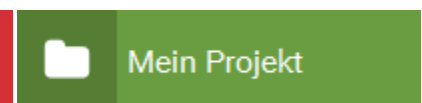
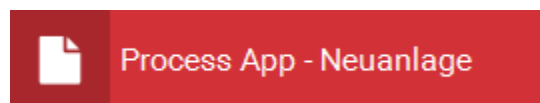


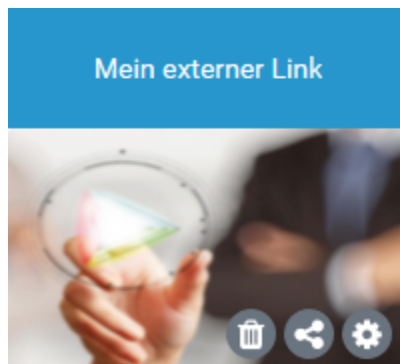



Buttons Formulare

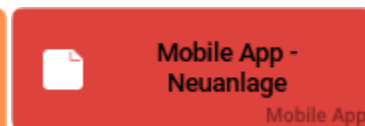
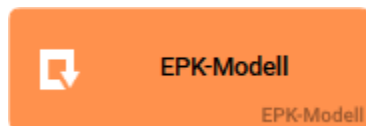
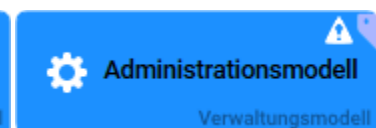
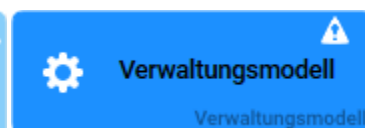
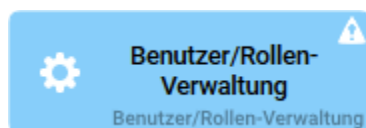




Kacheln & Einstiegslinks



Projekt-Elemente





EPK-Elemente



EPK-Elemente: Optionen Sidebar Editieren

☐ Rollenprüfung aktivieren

Max Mustermann
Mustermann GmbH

#must

EPK-Modell: #mustermann #beschaffung

Beschaffungsprozess

Eingabefeld - einzeilig:
#mustermann #beschaffung #antrag

Name

ProcessApp:
#meineApp #beschaffung #mustermann

Meine App - Neuanlage

Datumsfeld: #mustermann #testing

Datum 3

Name der Kc

Entwickler-Optionen

Funktion: Nach dem Anklicken

Such-Query

Verwaltungsmodell



☐ Im Cockpit verbergen

Modell ausführen

☐ Nur lesbar

☐ Instanz speichern

☐ Als Favorit anzeigen

Funktion: Nach Modellausführung

Such-Query

Initialisierungsmodell

Process App Projekt

CSS Modell

Beschreibung

☐ Obligatorisch

CSS

Funktion: Na

Funktion: Na

Rolle für Linl

Ausführungs

Initialisierung:
Initialisierung

Standardgröß
5

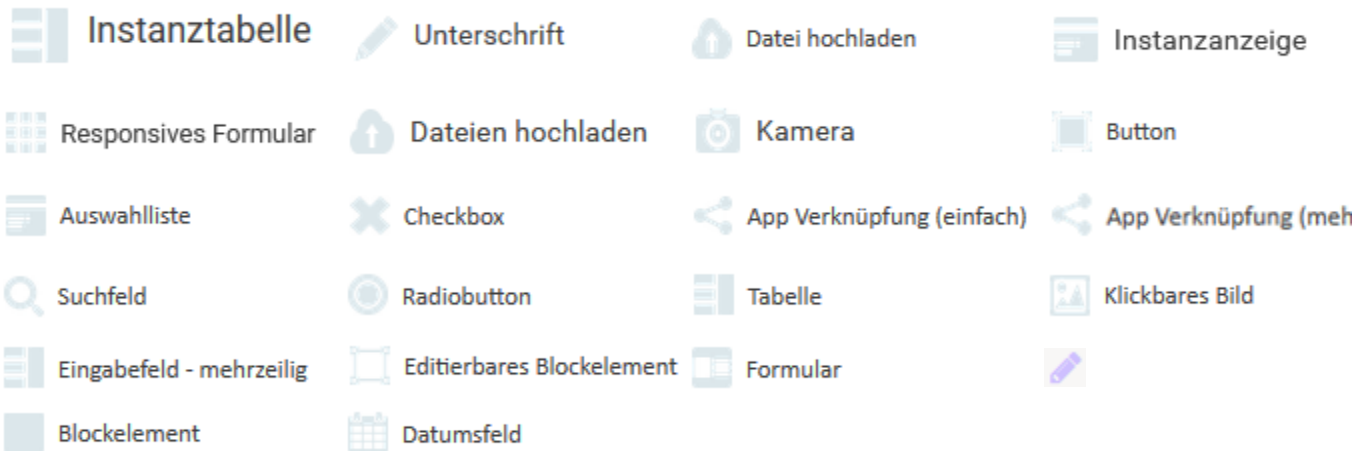
CSS Zusatzkl

Hashtags

CSS



Formular-Elemente: Icons



Formular-Elemente: Optionen Sidebar Editieren

☒ Wert in Instanz speichern

☒ Einstiegslink ohne Rolle darf verwendet werden

#must
Eingabefeld -
#mus
Name
Tabelle:
#mus
Artikellist
Datumsfeld:
Datum 3

Name der Kollektion

Mögliche Werte


Funktion: Na


Funktion: Nach dem Anklicken

Funktion: Nach Modellausführung

Funktion: Na

☐ Übersicht im neuen Tab öffnen

Spaltentyp konfigurieren 

Spalten konfigurieren 

☐ Name anzeigen

☐ Ausblenden

Linker Abstand in Spalten (Tablet)

0

☐ Eingabe verstecken

Breite in Spalten (Phone)

Automatisch

Aktueller Wert

Hashtags

CSS Modell

Hashtags

#Firma #Mustermann

☒ Instanz im neuen Tab öffnen

Standardgröße für Tabellenseite

5

Beschreibung

Linker Abstand in Spalten (Phone)

0

☐ Element fokussieren

Breite in Spalten (Tablet)

Automatisch

Validierungsausdruck

☐ Instanz speichern

☐ Pflichtfeld

Spaltentyp ko

☒ Neuanlage

Modell ausfüh

☐ Name im F

Feldname im

Containernam

Aktueller Wert

☐ Nur lesbar

Dialoge

❗ Sie löschen das Element inklusive aller Inhalte.

Hinweis: Verlinkte Elemente werden nicht aus der Datenbank gelöscht. Sie sind über die Suche weiter verfügbar.

LÖSCHEN

ABBRECHEN



Formularfeld

Beschreibung des Feldes wird als Quick-Info angezeigt.

Logos

YScheer | PAS
Process Automation Suite

YScheer **YSch**

Icons



Demo-Prozess



Bilder Exzerpt-Seite

Projekte / Apps importieren

1 Import definieren 2 Import überprüfen 3 Kacheln anlegen

JSON-Import (Text einfügen oder Datei ablegen)

```
{
  "name": "Beschaffungsprozess der Mustermann GmbH",
  "id": "rpt0finc1/4b0f/4oe3 99f/ ba0/dsfdsh",
  "type": "ModelProject",
  "data": {
    "backgroundImageId-1": "https://cdn.pinabay.com/photo/2014/09/27/16/24/office_429981_980.jpg",
    "quickInfo": "Demoprozess für die Doku",
    "hashtag": [
      "Innovation",
      "Beschaffung"
    ],
    "modelDictionary": [
      {
        "key": "Beschaffungsprozess der Mustermann GmbH"
      }
    ]
  }
}
```

Ln:1 Col:1

Profil, in dem das Projekt gespeichert wird
Mustermann GmbH

ABBRECHEN ZURÜCK IMPORTIEREN

Projekte / Apps importieren

1 Import definieren 2 Import überprüfen 3 Kacheln anlegen

JSON-Import (Text einfügen oder Datei ablegen)

```
{
  "name": "Beschaffungsprozess der Mustermann GmbH",
  "id": "rpt0finc1/4b0f/4oe3 99f/ ba0/dsfdsh",
  "type": "ModelProject",
  "data": {
    "backgroundImageId-1": "https://cdn.pinabay.com/photo/2014/09/27/16/24/office_429981_980.jpg",
    "quickInfo": "Demoprozess für die Doku",
    "hashtag": [
      "Innovation",
      "Beschaffung"
    ],
    "modelDictionary": [
      {
        "key": "Beschaffungsprozess der Mustermann GmbH"
      }
    ]
  }
}
```

Ln:1 Col:1

Profil, in dem das Projekt gespeichert wird

ABBRECHEN ZURÜCK IMPORTIEREN

1 Import definieren

JSON-Import (Text einfügen oder Datei ablegen)

Ln:1 Col:1

Profil, in dem das Projekt gespeichert wird

Erlaubte Dateitypen (z.B. jpg,png)
doc.jpg

Y Scheer

Importbericht

Importiert

zurück Bericht Speichern Abbrechen

Y Scheer

Importbericht

Importiert

Max Mustermann
Mustermann GmbH

#must

Eingabefeld - einzeilig:
#mustermann #beschaffung #antrag

Name

Tabelle:
#mustermann #beschaffung #antrag

Artikelliste

Datumsfeld: #mustermann #testing

Datum 3

Max Mustermann
Mustermann GmbH

#must

EPK-Modell: #mustermann #beschaffung

Beschaffungsprozess

Eingabefeld - einzeilig:
#mustermann #beschaffung #antrag

Name

ProcessApp:
#meineApp #beschaffung #mustermann

Meine App - Neuanlage

Datumsfeld: #mustermann #testing

Datum 3

Import definieren

☒ Neue Gruppe

Kacheln in folgend

<input type="checkbox"/>	Typ
<input type="checkbox"/>	
<input type="checkbox"/>	
<input type="checkbox"/>	
<input type="checkbox"/>	
<input type="checkbox"/>	
<input type="checkbox"/>	

Import definieren

Die Importdatei entl

Öffnen Sie di

► Bearbeiten: EPK-Modell

Name
EPK-Modell-cv1K

► Bearbeiten: EPK-Modell

Name
EPK-Modell-cv1K

Projekte / Apps importieren

Import definieren Import überprüfen Kacheln anlegen

☒ Neue Gruppe erstellen

Gruppenname
Beschaffung

Hintergrundfarbe

<input type="checkbox"/>	Typ	Projektname	Gehört zu
<input type="checkbox"/>		Beschaffungsprozess der Mustermann GmbH	
<input checked="" type="checkbox"/>		Übersicht Genehmigung Leiter Buchhaltung	Beschaffung
<input checked="" type="checkbox"/>		Übersicht Beschaffungsanträge	Beschaffung

ZURÜCK KACHELN ANLEGEN SCHLIESSEN

Filterkriterium eingeben

Beschaffung

Übersicht Genehmigung Leiter buchhaltung

Übersicht Übersicht Beschaffungsanträge

Import definieren

☒ Neue Gruppe

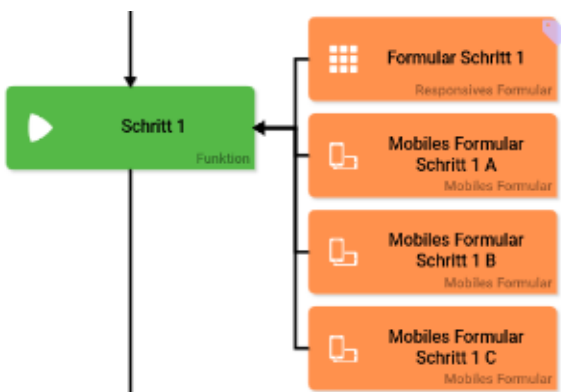
Gruppenname

Hintergrundfarbe

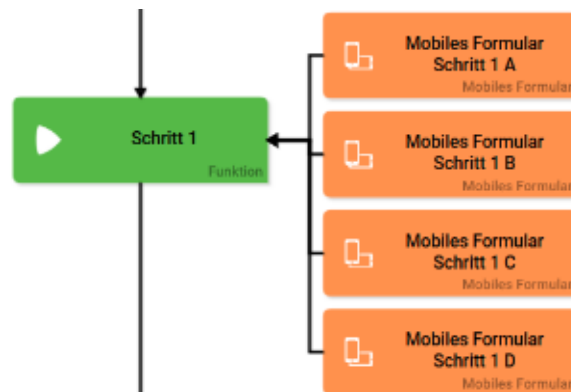
<input type="checkbox"/>	Typ
<input type="checkbox"/>	
<input type="checkbox"/>	
<input type="checkbox"/>	



- ☐ Nur lesbar
- ☐ Element fokussieren
- ☐ Als Default hervorheben
- ☐ Zum nächsten Prozessschritt
- ☐ Zum vorherigen Prozessschritt
- ☐ Ausführung abbrechen
- ☐ Instanz speichern
- ☒ Zur Übersicht
- ☐ Neue Instanz öffnen
- ☐ Instanz löschen
- ☐ Immer aktiv
- ☐ Validierung durchführen



- ☐ Nur lesbar
- ☐ Element fokussieren
- ☒ Als Default hervorheben
- ☒ Zum nächsten Prozessschritt
- ☐ Zum vorherigen Prozessschritt
- ☐ Ausführung abbrechen
- ☒ Instanz speichern
- ☐ Zur Übersicht
- ☐ Neue Instanz öffnen
- ☐ Instanz löschen
- ☐ Immer aktiv
- ☒ Validierung durchführen



- ☐ Nur les
- ☐ Elemen
- ☐ Als Def
- ☐ Zum nä
- ☐ Zum vo
- ☐ Ausfüh
- ☒ Instanz
- ☐ Zur Übe
- ☐ Neue Ir
- ☐ Instanz
- ☐ Immer
- ☒ Validier





Name
Brigitte Beispiel

Bild hochladen

• Editieren: Datei hochladen

Name
Bild hochladen

Beschreibung

Hochtags

CSS Zusatzklassen

☐ Pflichtfeld

☐ Nur lesbar

☒ Feldname im Container
upload

☒ Wert in Instanz speichern

YScheer

Name
Beispiel

Vorname
Brigitte

Bild hochladen
Bild hochladen

Zur Übersicht

YScheer

Name

Neuanlage

Instanzentabelle

Name	Vorname	Bild
Beispiel	Brigitte	upload Brigitte Beispiel.jpg

Seite 1 von 1

Instanz	Spaltenname	Wert	Spaltenname	Wert
1	Name	Beispiel	Name	Beispiel
2	Vorname	Brigitte	Vorname	Brigitte
3	Bild	upload Brigitte Beispiel.jpg	Bild	upload Brigitte Beispiel.jpg

YScheer

Name
Beispiel

Vorname
Brigitte

Bild hochladen
Bild hochladen

Organisieren

Favoriten

- Desktop
- Downloads
- Desktop
- Downloads

